

BUSINESS OPERATIONS

Reembolso de Despesas Pessoais - Scan

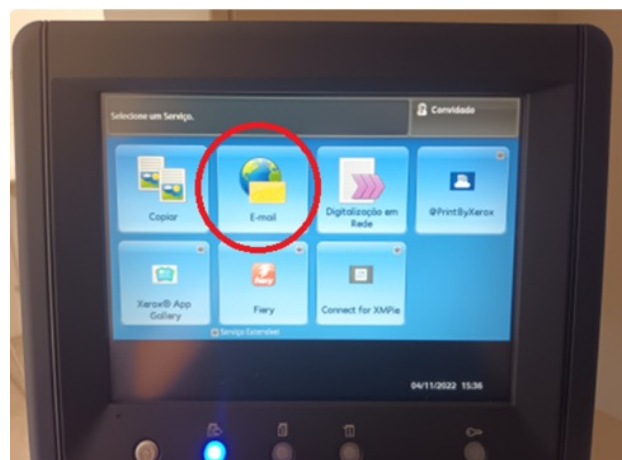
JANEIRO 2023
BY BUSINESS OPERATIONS



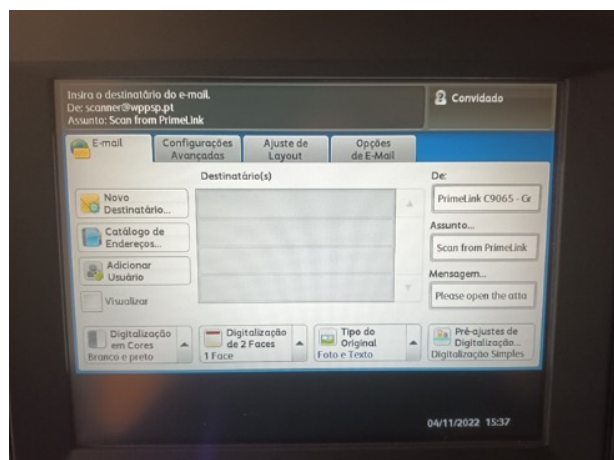
BUSINESS OPERATIONS

INSTRUÇÕES PARA FAZER UM SCAN NAS IMPRESSORAS DO 4 E 5 PISO

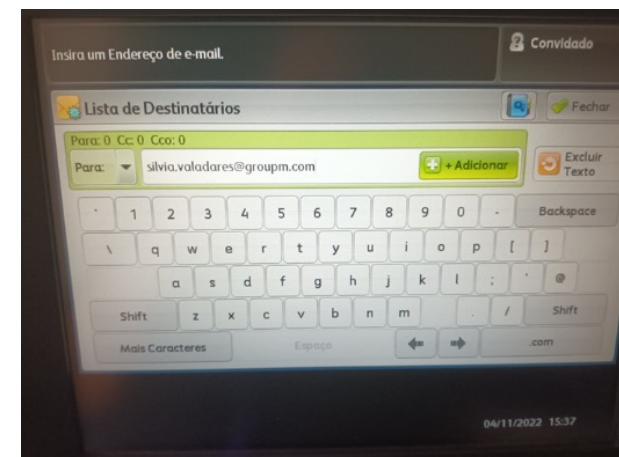
1. Seleccionar a opção “E-mail” no ecrã da impressora.



Abre a seguinte janela:



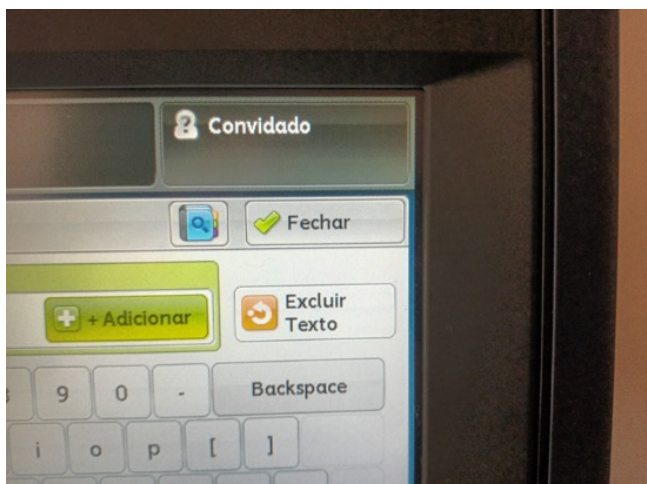
2. Seleccionar “Novo Destinatário” e digitar o email.



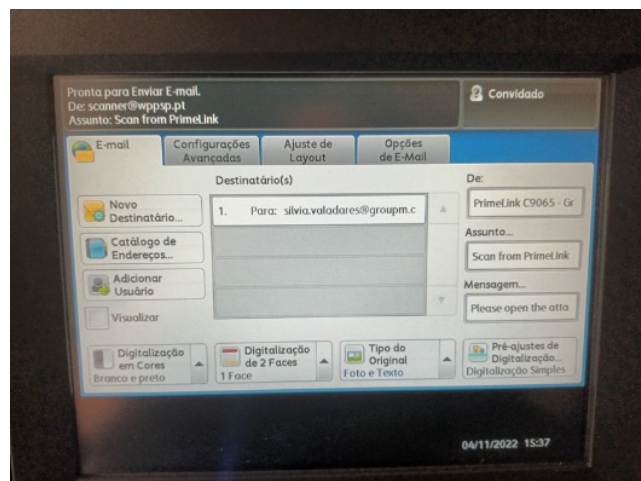
BUSINESS OPERATIONS

INSTRUÇÕES PARA FAZER UM SCAN NAS IMPRESSORAS DO 4 E 5 PISO

3. Clicar em fechar.



Ao fechar aparece a seguinte informação:



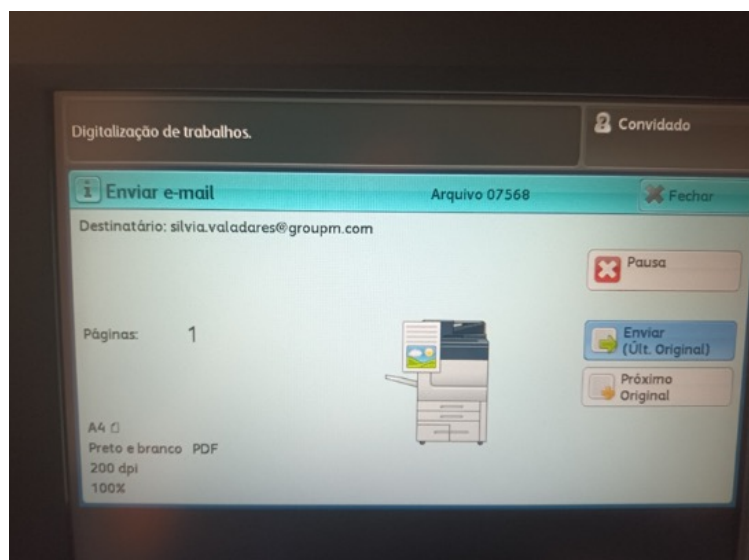
4. Iniciar o Scan no botão verde.



BUSINESS OPERATIONS

INSTRUÇÕES PARA FAZER UM SCAN NAS IMPRESSORAS DO 4 E 5 PISO

Enquanto o documento é digitalizado:



O documento pode demorar até cerca de 5 minutos a chegar ao email.

CONTATOS



GMS Requests



Business.Operationspt@groupm.com